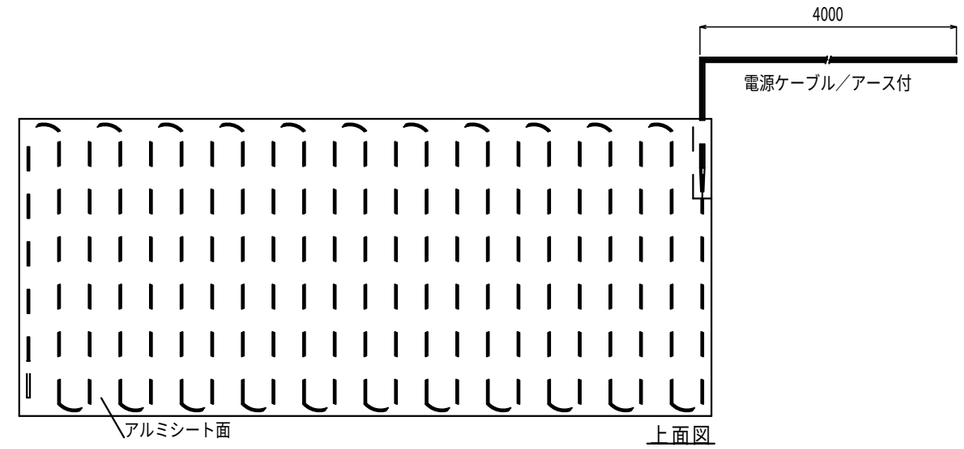

上面図

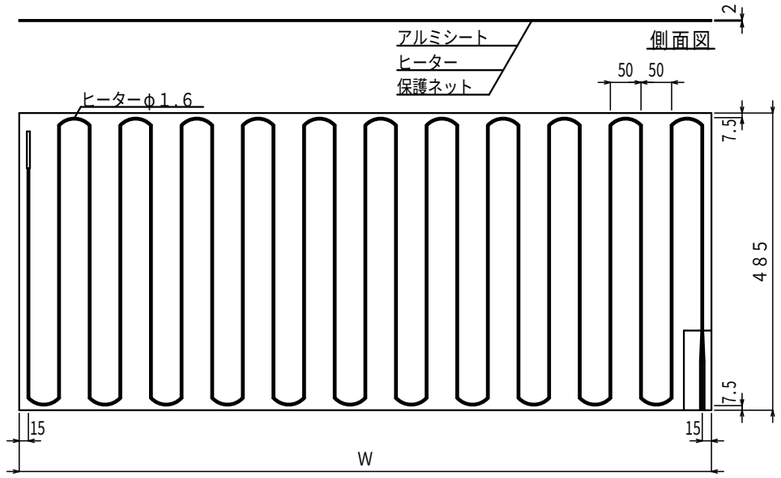

側面図

下面図

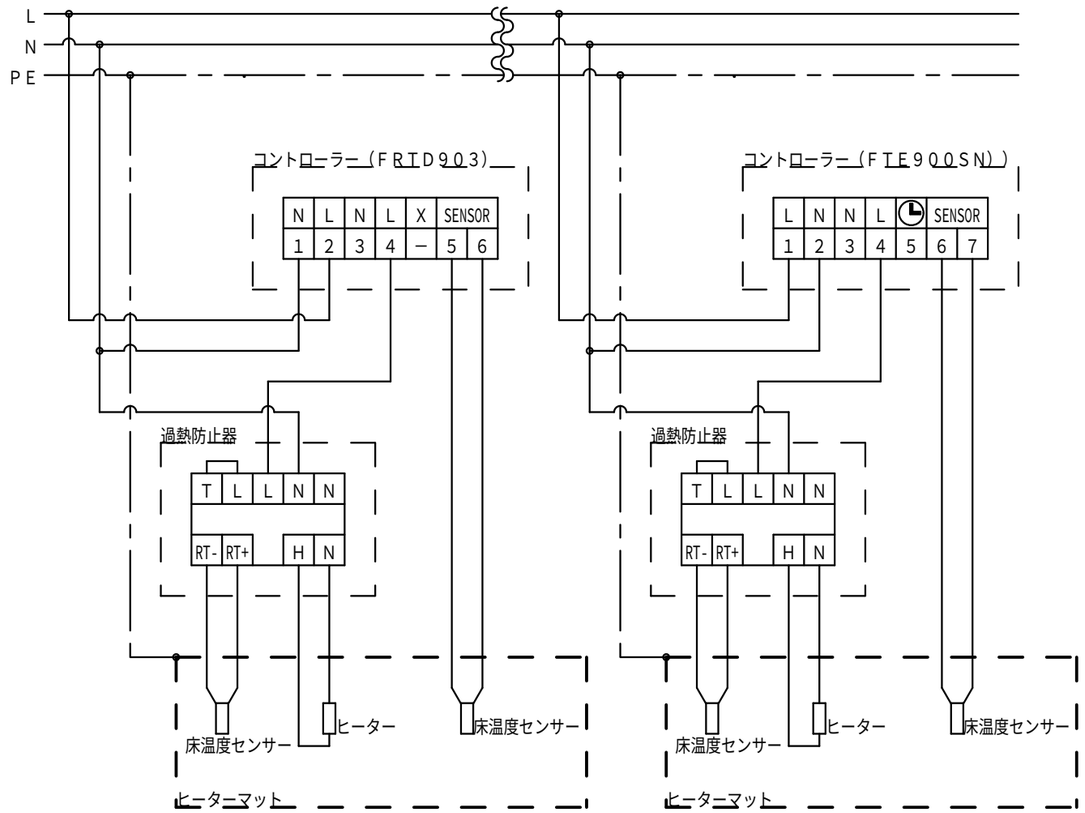

サーモボーデン結線図

ヒーターユニット

商品コード	型　式	敷設面積 ㎡	寸法（mm） W	H	D	電　源	ﾋｰﾀｰ容量 W	抵抗値 Ω (+10% -5%)	電源ｹｰﾌﾞﾙ	付属品 断熱マット ㎡	レベルアジャストシート ㎡	過熱防止器
223260	TBA TC50Set100／2PL	2	4000	485	2	単相 200V 50/60Hz	150	265	1.5mm² 3芯 4m アース付	3（12枚）	5（1枚）	1
223261	TBA TC50Set100／3PL	3	6000				225	176		4.5（18枚）	5（1枚）	
223262	TBA TC50Set100／4PL	4	8000				300	132		6（24枚）	5（1枚）	
223263	TBA TC50Set100／5PL	5	10000				375	106		7.5（30枚）	10（2枚）	
223264	TBA TC50Set100／6PL	6	12000				450	88		9（36枚）	10（2枚）	
223265	TBA TC50Set100／7PL	7	14000				525	76		10.5（42枚）	10（2枚）	
223266	TBA TC50Set100／8PL	8	16000				600	66		12（48枚）	10（2枚）	

	商品コード	品　名	仕　様	数量
ヒーターユニット	−	ヒーターマット	アルミシート	1
			ヒーター	1
			保護ネット	1
	223267	断熱マット	500mm×500mm×3.5mm	−
	223268	レベルアジャストシート	500mm×10000mm×0.6mm	−
	223269	過熱防止器	−	1
コントローラー	229703	FRTD903	−	−
	184879	FTE900SN	−	−

記号	図面来歴	日付	担当	点検	承認	点検	設計	製図	投影	第三角法
					平田	松井		青木	尺度	NST
									日付	H23.3.1
A	初版				日本スティーベル株式会社					

備　考

御注文先	殿	納入先	殿向
名称	サーモボーデン TBA TC50Setシリーズ 木質床用フロアヒーティングシステム	図番	1A311201 A